

Dati statistici sugli ammonimenti

Aprile 2023



ENABLE: Early Network-based Action Against violent Behaviours to
Leverage victim Empowerment

NUMERO DEI SOGGETTI AMMONITI 2021 – 2022

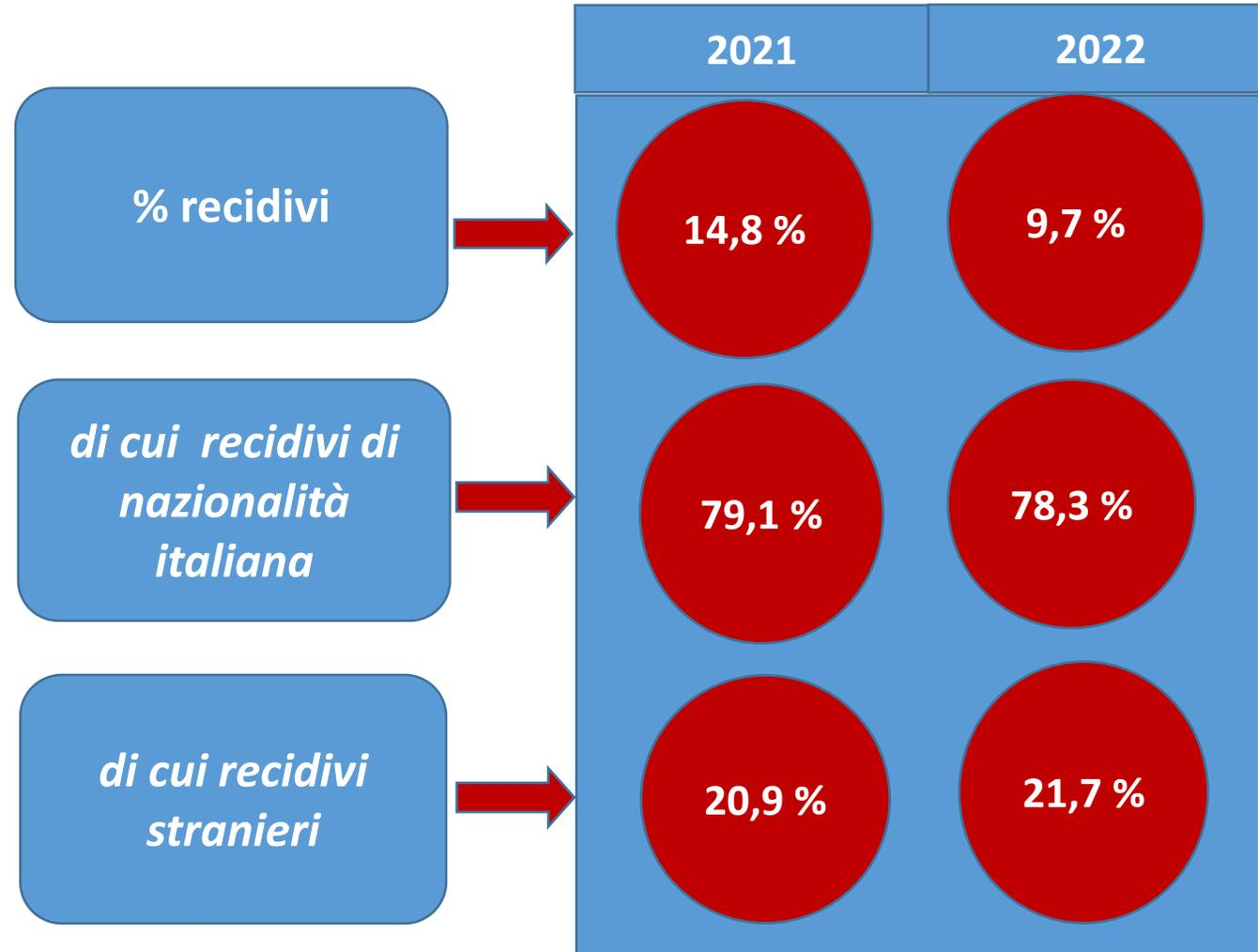
TOTALE ITALIA

ANNO	SOGGETTI AMMONITI	DI CUI STRANIERI	INCIDENZA % STRANIERI	DI CUI ITALIANI	INCIDENZA % ITALIANI
2021	2886	604	21%	2282	79%
2022	3654	793	22%	2861	78%



TOTALE ITALIA

SOGGETTI AMMONITI – incidenza % RECIDIVE



QUESTURE CHE HANNO ADOTTATO IL PROTOCOLLO ZEUS E PARTECIPANO AL PROGETTO ENABLE

SOGGETTI AMMONITI RAFFRONTO DELLE RECIDIVE PRIMA E DOPO IL PROTOCOLLO ZEUS 2018 / 2022

	Ammonimenti emessi nel 2018	Soggetti ammoniti nel 2018 che, successivamente, hanno commesso delitti di atti persecutori o maltrattamenti in famiglia	Incidenza %	Ammonimenti emessi nel 2022	Soggetti ammoniti nel 2022 che, successivamente, hanno commesso delitti di atti persecutori o maltrattamenti in famiglia	Incidenza %	<i>Variazione % delle incidenze</i>
Questure con Protocollo Zeus	349	61	17%	703	52	7%	-58%
Questure senza Protocollo Zeus	1943	428	22%	2951	304	10%	-53%



QUESTURE CHE HANNO ADOTTATO IL PROTOCOLLO ZEUS E PARTECIPANO AL PROGETTO ENABLE

RAFFRONTO DELLE RECIDIVE PRIMA E DOPO IL PROTOCOLLO ZEUS 2018 / 2022



SOGGETTI AMMONITI

DISTRIBUZIONE PER PROVINCE

Province con il maggior numero di provvedimenti adottati nel 2022



PROVINCE	AMMONIMENTI IRROGATI 2022
CATANIA	346
TRENTO	200
MILANO	181
TORINO	153
ROMA	142
NAPOLI	129
VENEZIA	124
PADOVA	100
GENOVA	82
PALERMO	77
SALERNO	77
MODENA	76
SIRACUSA	72
BOLOGNA	70
VARESE	67
SAVONA	57
BARI	52
REGGIO CALABRIA	49
PORDENONE	48
REGGIO EMILIA	48
TREVISO	48
PERUGIA	46
VERONA	42
VICENZA	42
CASERTA	41
LIVORNO	41
TARANTO	39
VITERBO	37

SOGGETTI AMMONITI - Province con il maggior numero di provvedimenti adottati - 2022

MESSINA	34
MONZA E DELLA BRIANZA	33
BENEVENTO	32
CROTONE	31
LODI	31
ROVIGO	30
FERRARA	27
BERGAMO	26
CAGLIARI	26
COSENZA	26
BOLZANO	25
ENNA	25
FOGGIA	25
RIMINI	24
SASSARI	24
CREMONA	23
UDINE	23
PRATO	22
FERMO	21
RAGUSA	21
COMO	20
LA SPEZIA	20
TERAMO	20
ALESSANDRIA	19
RAVENNA	19
ANCONA	18
PISTOLA	18

FROSINONE	16
LUCCA	16
PISA	16
BRESCIA	15
NOVARA	15
POTENZA	15
SIENA	14
TRIESTE	14
BARLETTA-ANDRIA-TRANI	13
LATINA	13
MANTOVA	13
ORISTANO	13
PAVIA	13
VERBANIA	13
VERCELLI	13
AOSTA	12
BIELLA	12
CATANZARO	12
CHIETI	12
FORLI'	12
NUORO	12
RIETI	12
AREZZO	11
BRINDISI	11
MASSA CARRARA	11

FIRENZE	10
LECCO	10
TERNI	10
PESARO	9
PIACENZA	9
VIBO VALENTIA	9
AGRIGENTO	8
CALTANISSETTA	8
GORIZIA	8
IMPERIA	8
MATERA	8
CUNEO	7
LECCE	7
PARMA	7
ASCOLI PICENO	6
MACERATA	6
TRAPANI	6
ASTI	5
AVELLINO	4
BELLUNO	4
GROSSETO	4
ISERNIA	4
L'AQUILA	3
SONDRIO	3
CAMPOBASSO	2



ENABLE: Early Network-based Action Against violent Behaviours to Leverage victim Empowerment


SOGGETTI AMMONITI

DISTRIBUZIONE PER PROVINCE

ANNO 2022



ENABLE: Early Network-based Action Against violent Behaviours to Leverage victim Empowerment



SOGGETTI AMMONITI – DISTRIBUZIONE PER PROVINCE - 2022

AGRIGENTO	8
ALESSANDRIA	13
ANCONA	18
AOSTA	12
AREZZO	11
ASCOLI PICENO	6
ASTI	5
AVELLINO	4
BARI	52
BARLETTA ANDRIA TRANI	13
BELLUNO	4
BENEVENTO	32
BERGAMO	26
BIELLA	12
BOLOGNA	70
BOLZANO	25
BRESCIA	15
BRINDISI	11
CAGLIARI	26
CALTANISSETTA	8
CAMPOBASSO	2
CASERTA	41
CATANIA	346
CATANZARO	12
CHIETI	12
COMO	20
COSENZA	26
CREMONA	23
CROTONE	31
CUNEO	7
ENNA	25
FERMO	21
FERRARA	27
FIRENZE	10
FOGGIA	25
FORLI'-CESENA	12
FROSINONE	16
GENOVA	82
GORIZIA	8

GROSSETO	4
IMPERIA	8
ISERNIA	4
LA SPEZIA	20
L'AQUILA	3
LATINA	13
LECCE	7
LECCO	10
LIVORNO	41
LODI	31
LUCCA	16
MACERATA	6
MANTOVA	13
MASSA	11
MATERA	8
MESSINA	34
MILANO	181
MODENA	76
MONZA BRIANZA	33
NAPOLI	129
NOVARA	15
NUORO	12
ORISTANO	13
PADOVA	100
PALERMO	77
PARMA	7
PAVIA	13
PERUGIA	46
PESARO-URBINO	3
PESCARA	11
PIACENZA	3
PISA	16
PISTOIA	18
PORDENONE	48
POTENZA	15
PRATO	22
RAGUSA	21
RAVENNA	19
REGGIO CALABRIA	43

REGGIO EMILIA	48
RIETI	12
RIMINI	24
ROMA	142
ROVIGO	30
SALERNO	77
SASSARI	24
SAVONA	57
SIENA	14
SIRACUSA	72
SONDRIO	3
TARANTO	39
TERAMO	20
TERNI	10
TORINO	153
TRAPANI	6
TRENTO	200
TREVISO	48
TRIESTE	14
UDINE	23
VARESE	67
VENEZIA	124
VERBANO-CUSIO-OSSOLA	13
VERCELLI	13
VERONA	42
VIBO VALENTIA	3
VICENZA	42
VITERBO	37



ENABLE: Early Network-based Action Against violent Behaviours to Leverage victim Empowerment

SOGGETTI AMMONITI – QUESTURE DEL PROGETTO ENABLE

RECIDIVE luglio 2020 / giugno 2022

QUESTURE CHE ADERISCONO AL PROGETTO ENABLE	12 MESI PRECEDENTI ALLA FIRMA DEL PROTOCOLLO luglio 2020-giugno 2021	RECIDIVE	% RECIDIVE	12 MESI SUCCESSIVI ALLA FIRMA DEL PROTOCOLLO luglio 2021-giugno 2022	RECIDIVE	% RECIDIVE	VARIAZIONE PERCENTUALE AMMONIMENTI IRROGATI	VARIAZIONE PERCENTUALE DELL'INCIDENZA RECIDIVE
BARI	33	7	21%	49	2	4%	48%	-81%
CAGLIARI	22	5	23%	21	8	38%	-5%	68%
GENOVA	67	7	10%	57	13	23%	-15%	118%
MILANO	148	21	14%	154	12	8%	4%	-45%
PIACENZA	5	1	20%	4	0	0%	-20%	-100%
PRATO	17	4	24%	21	5	24%	24%	1%
REGGIO EMILIA	22	4	18%	44	7	16%	100%	-13%
ROMA	145	17	12%	144	10	7%	-1%	-41%
SAVONA	13	3	23%	34	2	6%	162%	-75%
VERONA	30	7	23%	45	9	20%	50%	-14%
VICENZA	17	4	24%	8	1	13%	-53%	-47%



ENABLE: Early Network-based Action Against violent Behaviours to Leverage victim Empowerment

SOGGETTI AMMONITI – QUESTURE DEL PROGETTO ENABLE

RECIDIVE 2021 / 2022

QUESTURE CHE ADERISCONO AL PROGETTO ENABLE	Soggetti ammoniti nel 2021	RECIDIVE 2021	% RECIDIVE 2021	Soggetti ammoniti nel 2022	RECIDIVE 2022	% RECIDIVE 2022	VARIAZIONE PERCENTUALE AMMONIMENTI IRROGATI	VARIAZIONE PERCENTUALE
BARI	40	3	8%	52	0	0%	30%	-100%
CAGLIARI	26	7	27%	26	6	23%	0%	-14%
GENOVA	50	10	20%	82	8	10%	64%	-51%
MILANO	149	15	10%	181	11	6%	21%	-40%
PIACENZA	5	1	20%	9	0	0%	80%	-100%
PRATO	17	5	29%	22	4	18%	29%	-38%
REGGIO EMILIA	40	6	15%	48	4	8%	20%	-44%
ROMA	145	16	11%	142	8	6%	-2%	-49%
SAVONA	14	1	7%	57	3	5%	307%	-26%
VERONA	34	4	12%	42	8	19%	24%	62%
VICENZA	15	1	7%	42	0	0%	180%	-100%



ENABLE: Early Network-based Action Against violent Behaviours to Leverage victim Empowerment

SOGGETTI AMMONITI

QUESTURE CHE NON PARTECIPANO AL PROGETTO

RECIDIVE 2022

QUESTURE CHE NON HANNO IL PROTOCOLLO ZEUS	Soggetti ammoniti nel 2021	RECIDIVE 2021	% RECIDIVE 2021	Soggetti ammoniti nel 2022	RECIDIVE 2022	% RECIDIVE 2022	VARIAZIONE PERCENTUALE AMMONIMENTI IRROGATI	VARIAZIONE PERCENTUALE
BOLOGNA	39	6	15%	70	5	7%	79%	-54%
BRESCIA	21	9	43%	15	5	33%	-29%	-22%
CATANIA	153	16	10%	346	20	6%	126%	-45%
CHIETI	8	1	13%	12	5	42%	50%	233%
COMO	24	8	33%	20	1	5%	-17%	-85%
ENNA	15	1	7%	25	5	20%	67%	200%
IMPERIA	14	2	14%	8	0	0%	-43%	-100%
MATERA	7	1	14%	6	3	50%	-14%	250%
PERUGIA	78	13	17%	46	5	11%	-41%	-35%
TERNI	20	5	25%	10	2	20%	-50%	-20%
TRENTO	82	6	7%	200	17	9%	144%	16%



ENABLE: Early Network-based Action Against violent Behaviours to Leverage victim Empowerment

RECIDIVE AMMONITI – raffronto QUESTURE – ANNO 2022

QUESTURE CHE ADERISCONO AL PROGETTO ENABLE	Soggetti ammoniti nel 2021	RECIDIVE 2021	% RECIDIVE 2021	Soggetti ammoniti nel 2022	RECIDIVE 2022	% RECIDIVE 2022	VARIAZIONE PERCENTUALE AMMONIMENTI IRROGATI	VARIAZIONE PERCENTUALE
BARI	40	3	8%	52	0	0%	30%	-100%
CAGLIARI	26	7	27%	26	6	23%	0%	-14%
GENOVA	50	10	20%	82	8	10%	64%	-51%
MILANO	149	15	10%	181	11	6%	21%	-40%
PIACENZA	5	1	20%	9	0	0%	80%	-100%
PRATO	17	5	29%	22	4	18%	29%	-38%
REGGIO EMILIA	40	6	15%	48	4	8%	20%	-44%
ROMA	145	16	11%	142	8	6%	-2%	-49%
SAVONA	14	1	7%	57	3	5%	307%	-26%
VERONA	34	4	12%	42	8	19%	24%	62%
VICENZA	15	1	7%	42	0	0%	180%	-100%

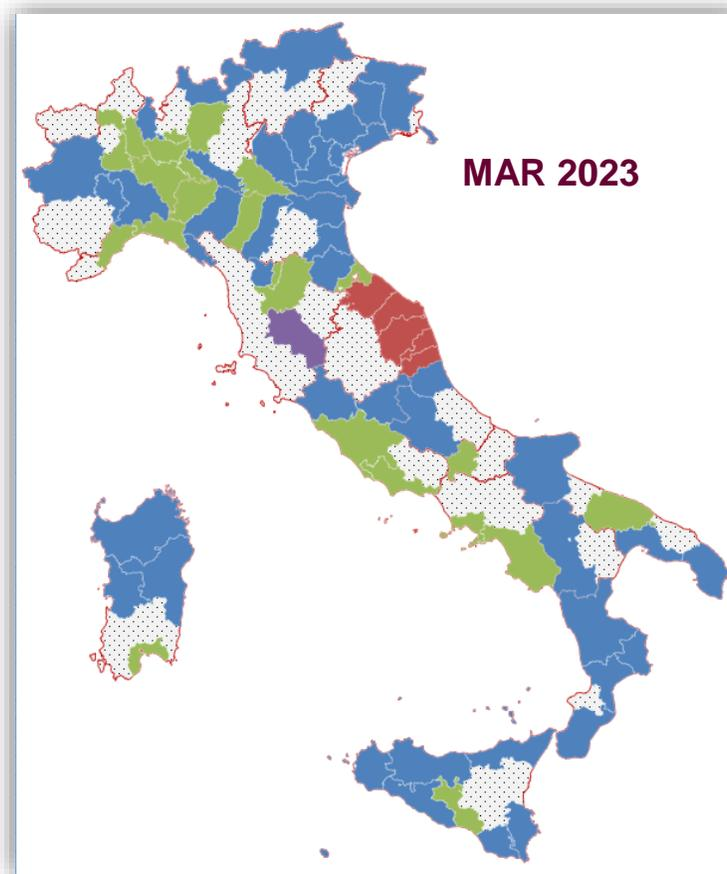
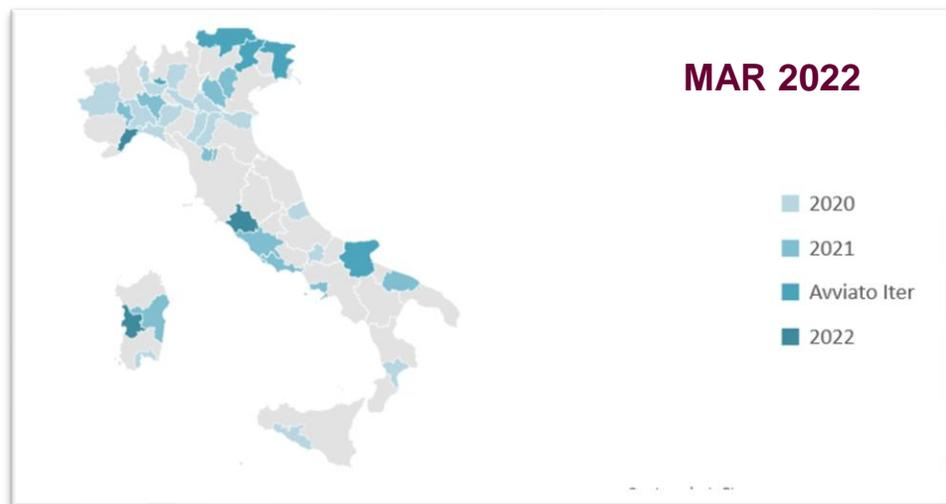
QUESTURE CHE NON HANNO IL PROTOCOLLO ZEUS	Soggetti ammoniti nel 2021	RECIDIVE 2021	% RECIDIVE 2021	Soggetti ammoniti nel 2022	RECIDIVE 2022	% RECIDIVE 2022	VARIAZIONE PERCENTUALE AMMONIMENTI IRROGATI	VARIAZIONE PERCENTUALE
BOLOGNA	39	6	15%	70	5	7%	79%	-54%
BRESCIA	21	9	43%	15	5	33%	-29%	-22%
CATANIA	153	16	10%	346	20	6%	126%	-45%
CHIETI	8	1	13%	12	5	42%	50%	233%
COMO	24	8	33%	20	1	5%	-17%	-85%
ENNA	15	1	7%	25	5	20%	67%	200%
IMPERIA	14	2	14%	8	0	0%	-43%	-100%
MATERA	7	1	14%	6	3	50%	-14%	250%
PERUGIA	78	13	17%	46	5	11%	-41%	-35%
TERNI	20	5	25%	10	2	20%	-50%	-20%
TRENTO	82	6	7%	200	17	9%	144%	16%



ENABLE: Early Network-based Action Against violent Behaviours to Leverage victim Empowerment

Protocolli di collaborazione per la “presa in carico” di persone ammonite cd. Protocolli Zeus

Marzo 2022: 36 Questure
Marzo 2023: 74 Questure



Dati statistici sugli ammonimenti

FONTE DATI: MINISTERO DELL'INTERNO – DIPARTIMENTO DELLA
PUBBLICA SICUREZZA – DIREZIONE CENTRALE DELLA POLIZIA CRIMINALE
DATI ELABORATI DALLA DIREZIONE CENTRALE ANTICRIMINE DELLA
POLIZIA DI STATO - Servizio Centrale Anticrimine



ENABLE: Early Network-based Action Against violent Behaviours to
Leverage victim Empowerment